



N° de commande: 520231

## Échelle à crinoline à plusieurs sections (machines), acier galvanisé 12,12 m

### Accessoires pour la famille de produits



N° de commande:  
063265

Élément d'échelle en acier galvanisé 10 barreaux



N° de commande:  
063243

Montant de sortie droit Acier galvanisé



N° de commande:  
063249

Support mural rigide 200 mm acier galvanisé



N° de commande:  
063234

Arceau de crinoline de Ø 700 mm complet avec kit de montage



N° de commande:  
063235

Montant de crinoline de 3 000 mm de long Acier galvanisé



N° de commande:  
063963

Arceau de  
crinoline décalé  
Acier galvanisé



N° de commande:  
063961

Plate-forme de  
changement entre  
sections d'échelle  
Ø 700 mm Acier  
galvanisé



N° de commande:  
061236

Connecteur  
d'échelle à  
crinoline 200 mm  
Fonte d'aluminium



N° de commande:  
063274

Traverse de  
sécurité pour les  
modèles décalés  
Acier galvanisé



N° de commande:  
019118

Barreau perforé  
en acier blanc 470  
mm



N° de commande:  
068239

Montant de  
jonction Acier  
inoxydable



N° de commande:  
063257

Support mural à  
étrier en U, rigide  
Écartement du  
mur 150 mm



N° de commande:  
063259

Support mural à  
étrier en U, rigide  
Écart du mur 200  
mm



N° de commande:  
063263

Support mural à  
étrier en U,  
réglable 165 -  
205 mm, acier  
galvanisé 165-  
205 mm acier  
galvanisé



N° de commande:  
063260

Support mural à  
étrier en U,  
réglable 200 -  
275 mm, acier  
galvanisé 200-275  
mm acier  
galvanisé



N° de commande:  
063267

Support mural à étrier en U, réglable 275 - 375 mm, acier galvanisé



N° de commande:  
063275

Support mural à étrier en U, réglable 375 - 500 mm, acier galvanisé



N° de commande:  
063250

Support mural, réglable 165 - 205 mm, acier galvanisé 165-205 en acier galvanisé à chaud



N° de commande:  
063262

Support mural avec étrier de serrage, réglable 215 - 275 mm, acier galvanisé  
Plage de réglage : 215-275 mm Acier galvanisé



N° de commande:  
063261

Support mural avec étrier de serrage, réglable 275 - 375 mm, acier galvanisé  
Plage de réglage : 275-375 mm Acier galvanisé



N° de commande:  
063269

Support mural avec étrier de serrage, réglable 375 - 500 mm, acier galvanisé



N° de commande:  
063270

Support mural spécial, plage de réglage 500-600mm, acier galvanisé



N° de commande:  
063271

Support mural spécial, plage de réglage 600-700mm, acier galvanisé




N° de commande:  
063272

Support mural spécial, plage de réglage 700-800mm, acier galvanisé



N° de commande:  
063273

Support mural spécial, plage de réglage 800-900mm, acier galvanisé



N° de commande:  
077530

Rail antichute 1,40m avec éclisse de raccordement Acier galvanisé



N° de commande:  
077531

Rail antichute 1,96m avec éclisse de raccordement Acier galvanisé



N° de commande:  
077532

Rail antichute 2,80m avec éclisse de raccordement Acier galvanisé



N° de commande:  
063049

Montant de sortie coudé Acier galvanisé



N° de commande:  
063050

Montant de sortie avec départ de garde-corps Acier galvanisé



N° de commande:  
063253

Fixation au sol de plaque de base pour échelles à crinoline acier galvanisé



N° de commande:  
063502

Portes de sécurité sans rail de protection anti-chute Version à partir de 01/2010



N° de commande:  
063500

Barre de sécurité Aluminium brut



N° de commande:  
063966

Marche de sortie en acier galvanisé Largeur d'écart 100 mm



N° de commande:  
063967

Marche de sortie en acier galvanisé Largeur d'écart 150 mm



N° de commande:  
063968

Marche de sortie en acier galvanisé Largeur d'écart 200 mm



N° de commande:  
063969

Marche de sortie en acier galvanisé Largeur d'écart 250 mm



N° de commande:  
063970

Marche de sortie en acier galvanisé Largeur d'écart 300 mm



N° de commande:  
063237

Arceau de crinoline, accès latéral Accès galvanisé avec kit de montage



N° de commande:  
063277

Extension arceau crinoline Acier galvanisé



N° de commande:  
063507

Passage d'acrotère avec portes de sécurité et rail de protection anti-chute Acier galvanisé



N° de commande:  
063971

Marche de sortie convenant aux portes de sécurité avec rail de protection anti-chute, acier galvanisé Largeur d'écart 100 mm



N° de commande:  
063972

Marche de sortie convenant aux portes de sécurité avec rail de protection anti-chute, acier galvanisé Largeur d'écart 150 mm



N° de commande:  
063973

Marche de sortie convenant aux portes de sécurité avec rail de protection anti-chute, acier galvanisé Largeur d'écart 200 mm



N° de commande:  
063974

Marche de sortie convenant aux portes de sécurité avec rail de protection anti-chute, acier galvanisé Largeur d'écart 250 mm



N° de commande:  
063975

Marche de sortie convenant aux portes de sécurité avec rail de protection anti-chute, acier galvanisé Largeur d'écart 300 mm



N° de commande:  
063506

Portes de sécurité avec rail de protection anti-chute Acier galvanisé



N° de commande:  
061445

Sécurisation d'accès Echelle d'accès




N° de commande:  
070550

Sécurisation d'accès Confinement



N° de commande:  
063497

Porte de fermeture de sécurité d'accès



N° de commande:  
063499

Sécurité d'accès accrochable Aluminium brut, hauteur 1 190 mm



N° de commande:  
060941

Plate-forme d'extension 400 x 800 mm



N° de commande:  
060943

Plate-forme d'extension 800 x 800 mm



N° de commande:  
060951

Plate-forme d'extension 1000 x 1000 mm



N° de commande:  
060952

Plate-forme d'extension 500 x 1000 mm




N° de commande:  
060942

Plate-forme de base 800 x 800 mm




N° de commande:  
060950

Plate-forme de base 1 000 x 1 000 mm



N° de commande:  
019176

Autocollant d'inventaire



N° de commande:  
019175

Autocollant produit, plaquette de contrôle 40 x 40 mm



N° de commande:  
019007

Plaque signalétique pour dispositif de protection anti-chute pour dispositif anti-chute